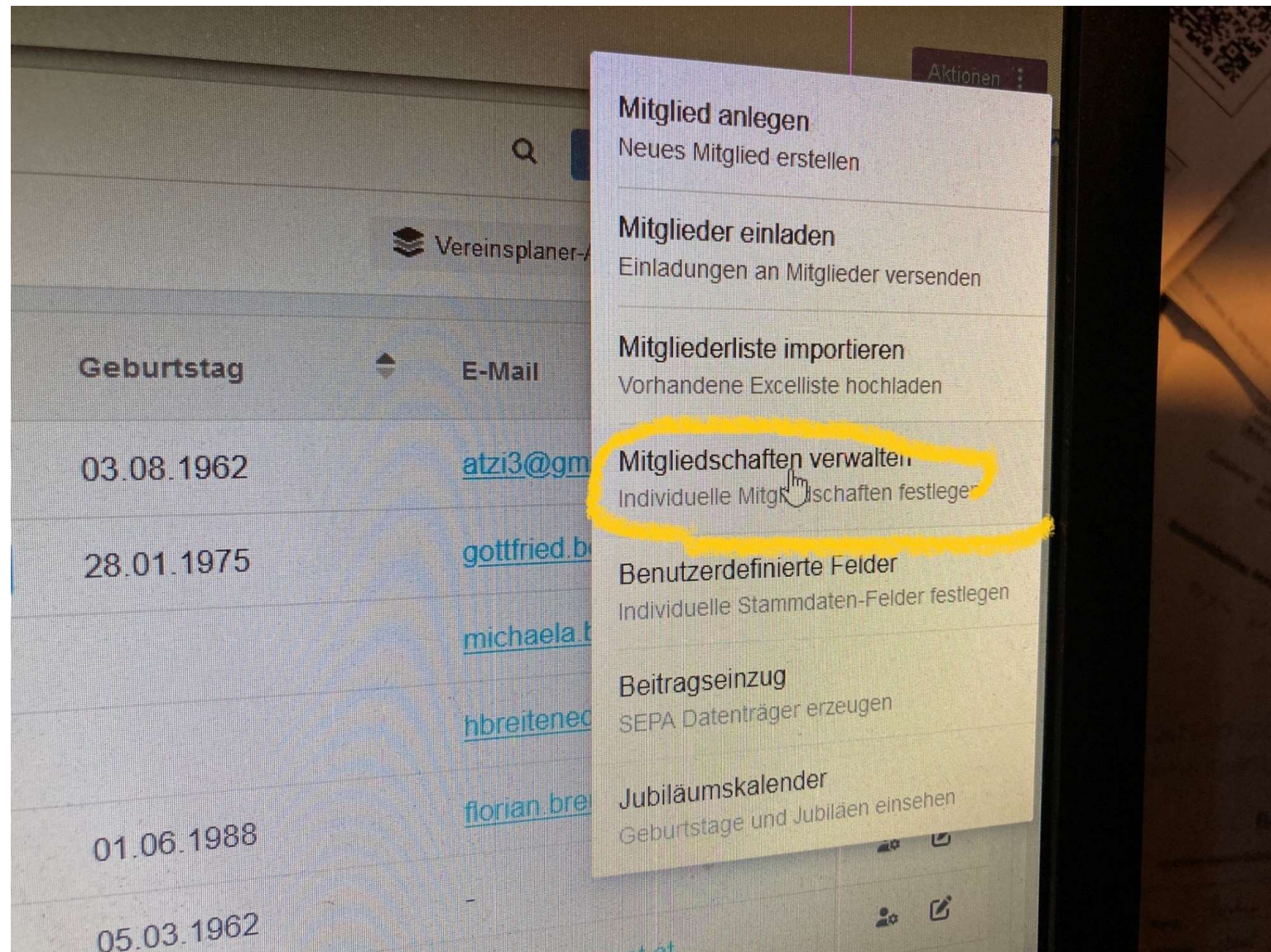


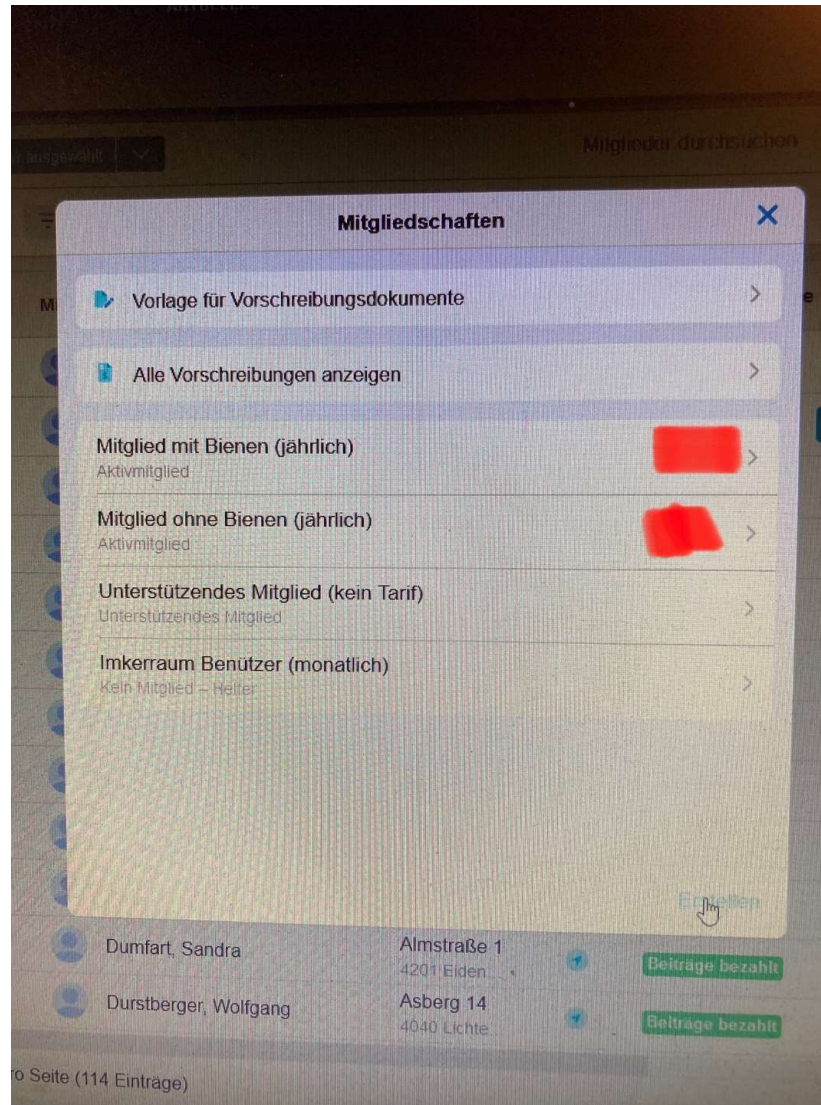
Aktionen
Anklicken



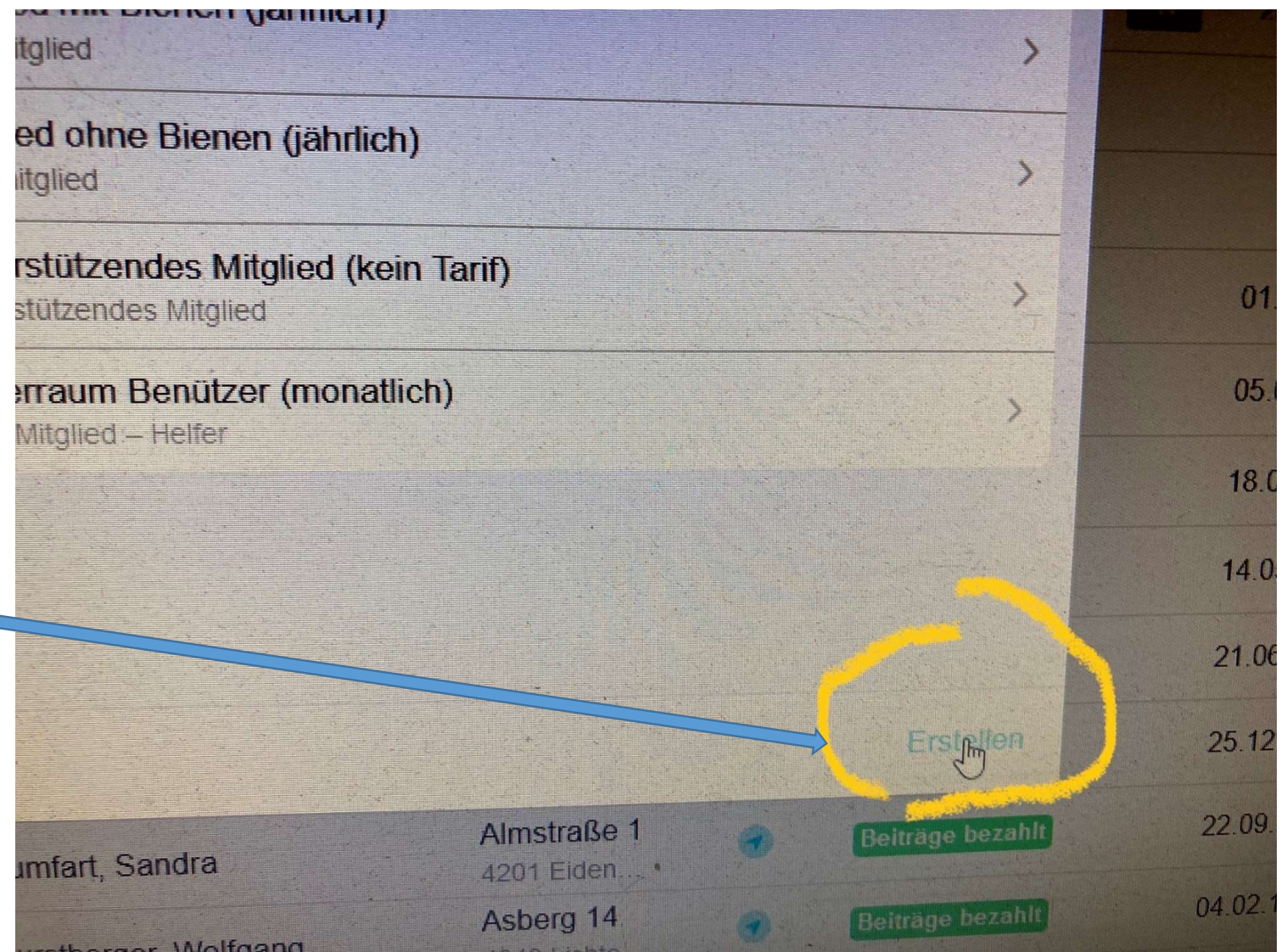


Mitglied mit Bienen
und
Mitglied ohne Bienen

Muss man Anlegen,
dient zur Abrechnung
mit dem
Landesverband



Auf Erstellen
drücken



Hier
Mitglied mit Bienen
eingeben

0 Mitglieder ausgewählt

Anzeige

Mitgliedschaft erstellen

Gib eine Bezeichnung ein

Gib eine Beschreibung ein (optional)

Kategorie *

Mitgliedschaft auswählen

eder ausgewählt

Mitglieder durchsuchen

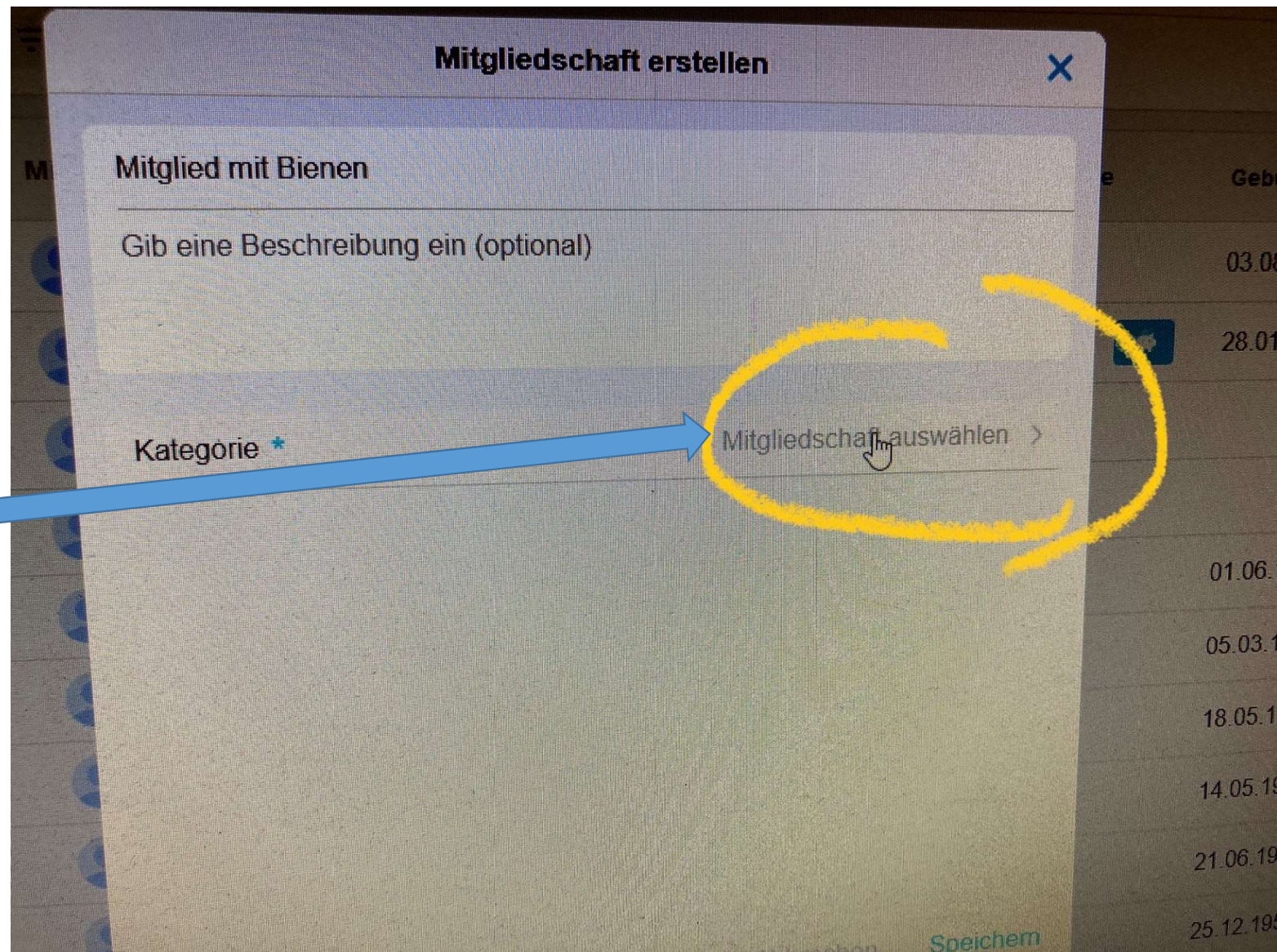
Mitgliedschaft erstellen

Mitglied mit Bienen

Gib eine Beschreibung ein (optional)

Kategorie * Mitgliedschaft auswählen >

Hier drücken



Mitgliedschaft erstellen

Mitglied mit Bienen

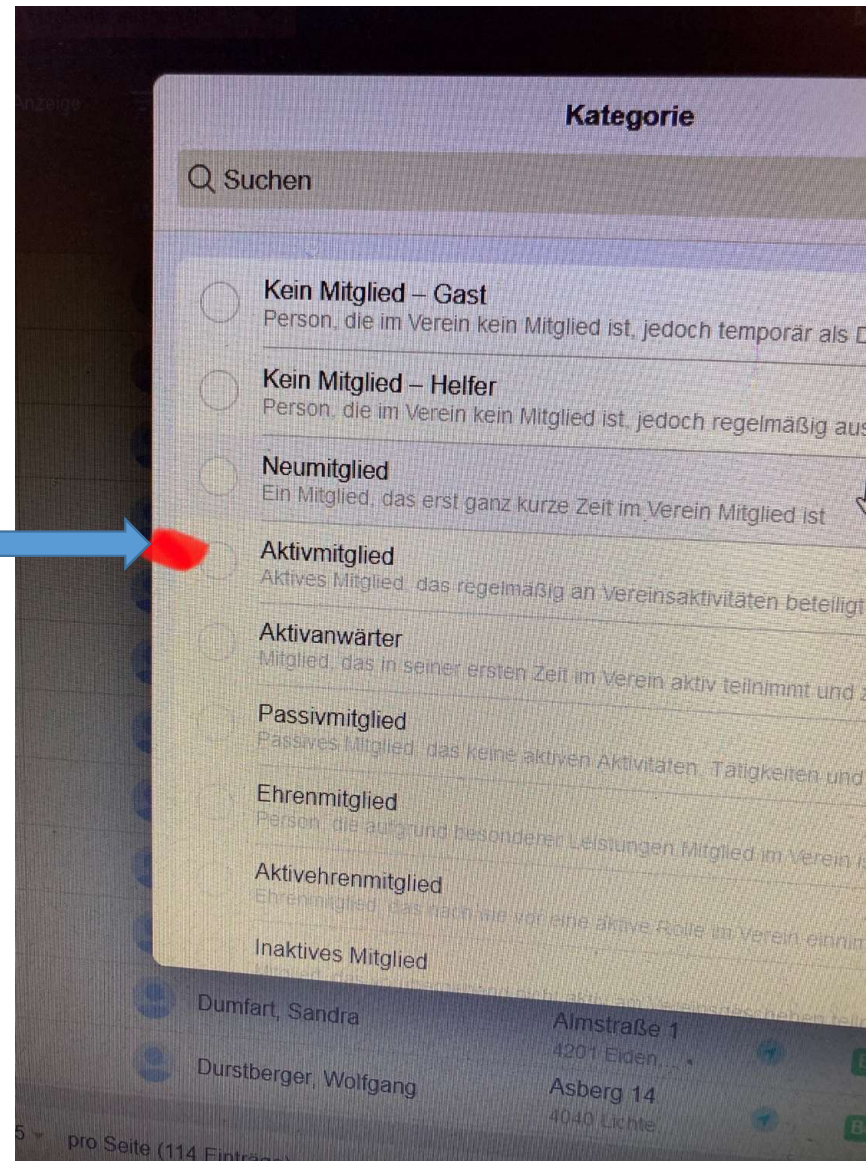
Gib eine Beschreibung ein (optional)

Kategorie *

Mitgliedschaft auswählen >

Abbrechen Speichern

Hier dann Art der Mitgliedschaft auswählen. Für „Mitglieder mit Bienen“ habe ich das Aktivmitglied gewählt



Hier kann man den Tarif oder Höhe des Mitgliedsbeitrag . „Neuen Tarif anlegen Anklicken“.

The screenshot shows a mobile app interface for editing a membership. At the top, there's a blue header with a back arrow and the text 'Mitgliedschaft bearbeiten'. Below this, there's a section titled 'Mitglied mit Bienen' with a text input field labeled 'Gib eine Beschreibung ein (optional)'. Underneath is a 'Kategorie' field with a star icon and a dropdown menu currently showing 'Aktivmitglied'. The next section is 'AKTUELLE TARIFE', which contains the text 'Noch kein Tarif vorhanden' and a prominent blue button labeled 'Neuen Tarif anlegen'. Below this is the 'VERGANGENE TARIFE' section, which says 'Keine vergangenen Tarife vorhanden' and has a red 'Löschen' button. At the bottom right, there's a green 'Speichern' button. The bottom of the screen shows a list of entries with columns for 'Se 1', 'en', '4', and 'te', and two green buttons labeled 'Beiträge bezahl'.

Hier dann alle
spalten
ausfüllen



Tarif anlegen ✕

Beitrag	z.B. 50 €
Intervall	monatlich
Von	02.2024
Bis	MM.JJJJ

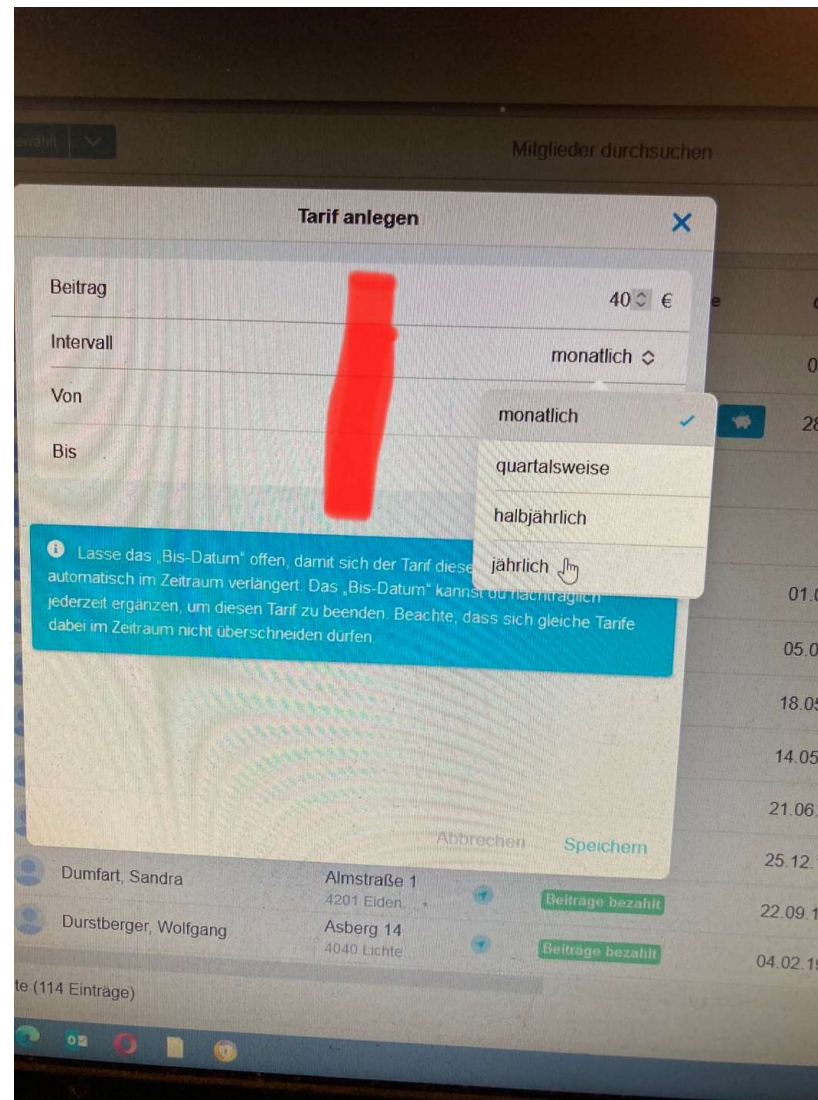
Lasse das „Bis-Datum“ offen, damit sich der Tarif dieser Mitgliedschaft automatisch im Zeitraum verlängert. Das „Bis-Datum“ kannst du nachträglich jederzeit ergänzen, um diesen Tarif zu beenden. Beachte, dass sich gleiche Tarife dabei im Zeitraum nicht überschneiden dürfen.

Abbrechen Speichern

Beiträge bezahlt

Beiträge bezahlt

Seite (114 Einträge)



Tarif anlegen ✕

Beitrag	40 €
Intervall	jährlich
Von	02.2024
Bis	MM.JJJJ

Lasse das „Bis-Datum“ offen, damit sich der Tarif dieser Mitgliedschaft automatisch im Zeitraum verlängert. Das „Bis-Datum“ kannst du nachträglich jederzeit ergänzen, um diesen Tarif zu beenden. Beachte, dass sich gleiche Tarife dabei im Zeitraum nicht überschneiden dürfen.

Abbrechen Speichern

Beiträge bezahlt

Beiträge bezahlt

pro Seite (114 Einträge)

Wenn alles ausgefüllt ist, dann auf speichern drücken

Mitglieder durchsuchen

Tarif anlegen

Beitrag 40 €

Intervall jährlich

Von 01.2024

Bis 12.2024

Lasse das „Bis-Datum“ offen, damit sich der Tarif dieser Mitgliedschaft automatisch im Zeitraum verlängert. Das „Bis-Datum“ kannst du nachträglich jederzeit ergänzen, um diesen Tarif zu beenden. Beachte, dass sich gleiche Tarife dabei im Zeitraum nicht überschneiden dürfen.

Speichern

Dumfart, Sandra Almstraße 1 4201 Eiden... Beiträge bezahlt

Durstberger, Wolfgang Asberg 14 4040 Lichte... Beiträge bezahlt

Seite (114 Einträge)

Mitglieder durchsuchen

Mitgliedschaft bearbeiten

[Zurück](#)

Gib eine Beschreibung ein (optional)

Kategorie Aktivmitglied

AKTUELLE TARIFE

Tarif jährlich
Gültig von 01.01.2024 bis 31.12.2024 **aktiv**

Neuen Tarif anlegen

VERGANGENE TARIFE

Keine vergangenen Tarife vorhanden

Löschen

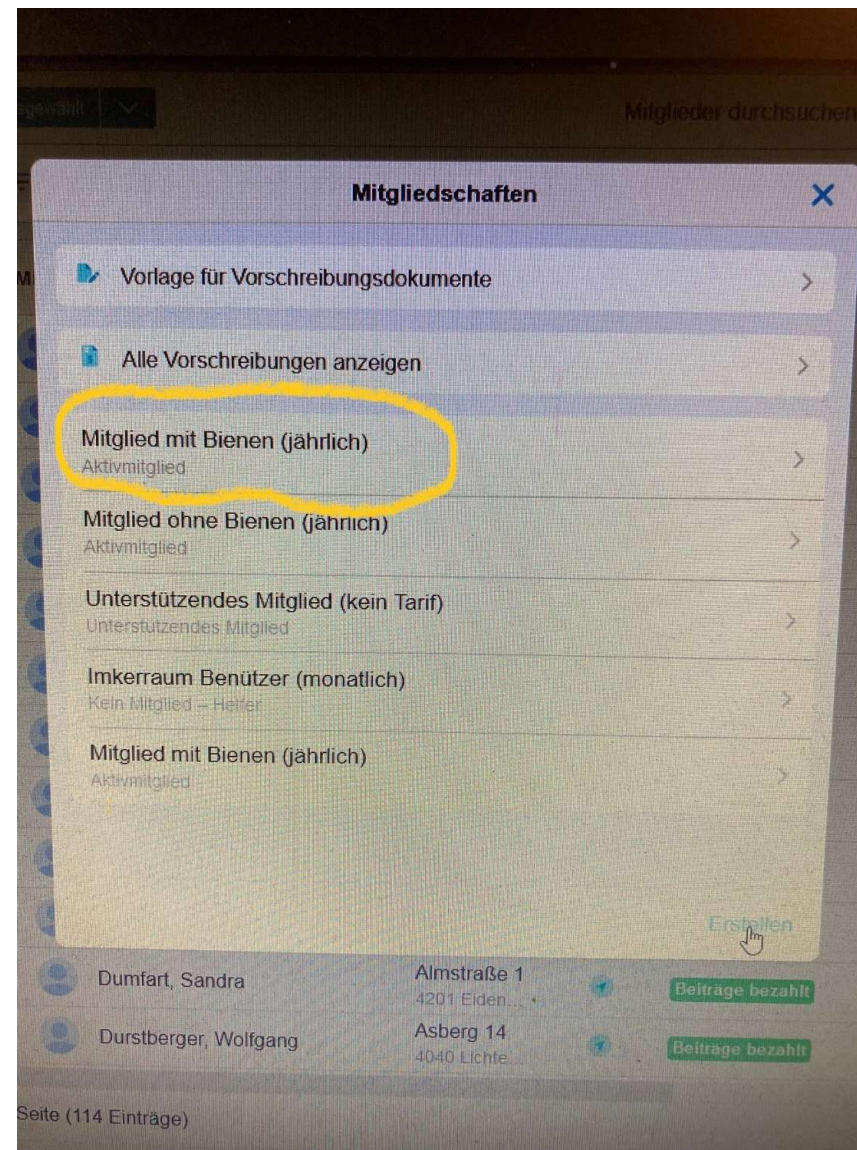
Speichern

Dumfart, Sandra Almstraße 1 4201 Eiden... Beiträge bezahlt

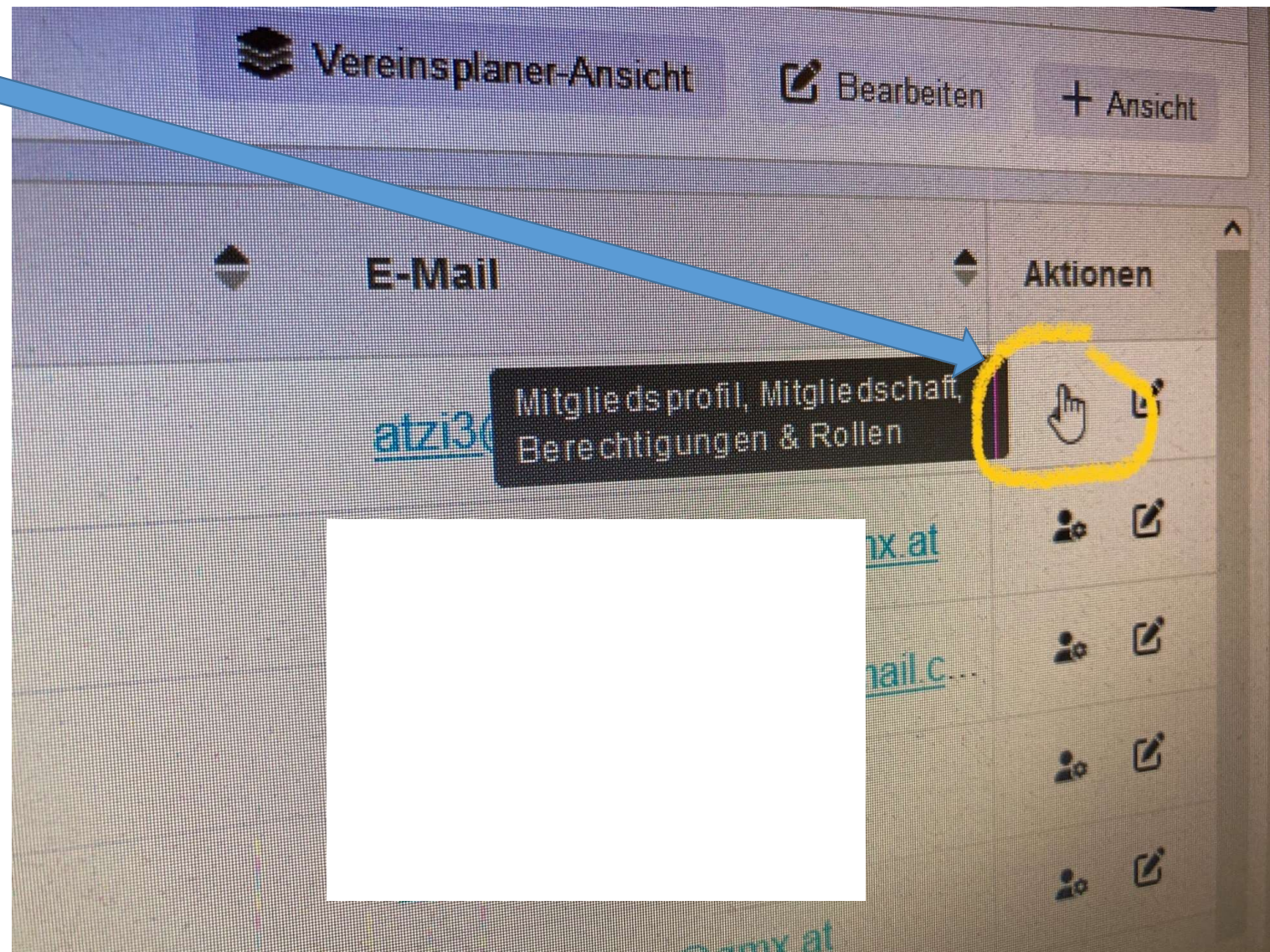
Durstberger, Wolfgang Asberg 14 4040 Lichte... Beiträge bezahlt

ro Seite (114 Einträge)

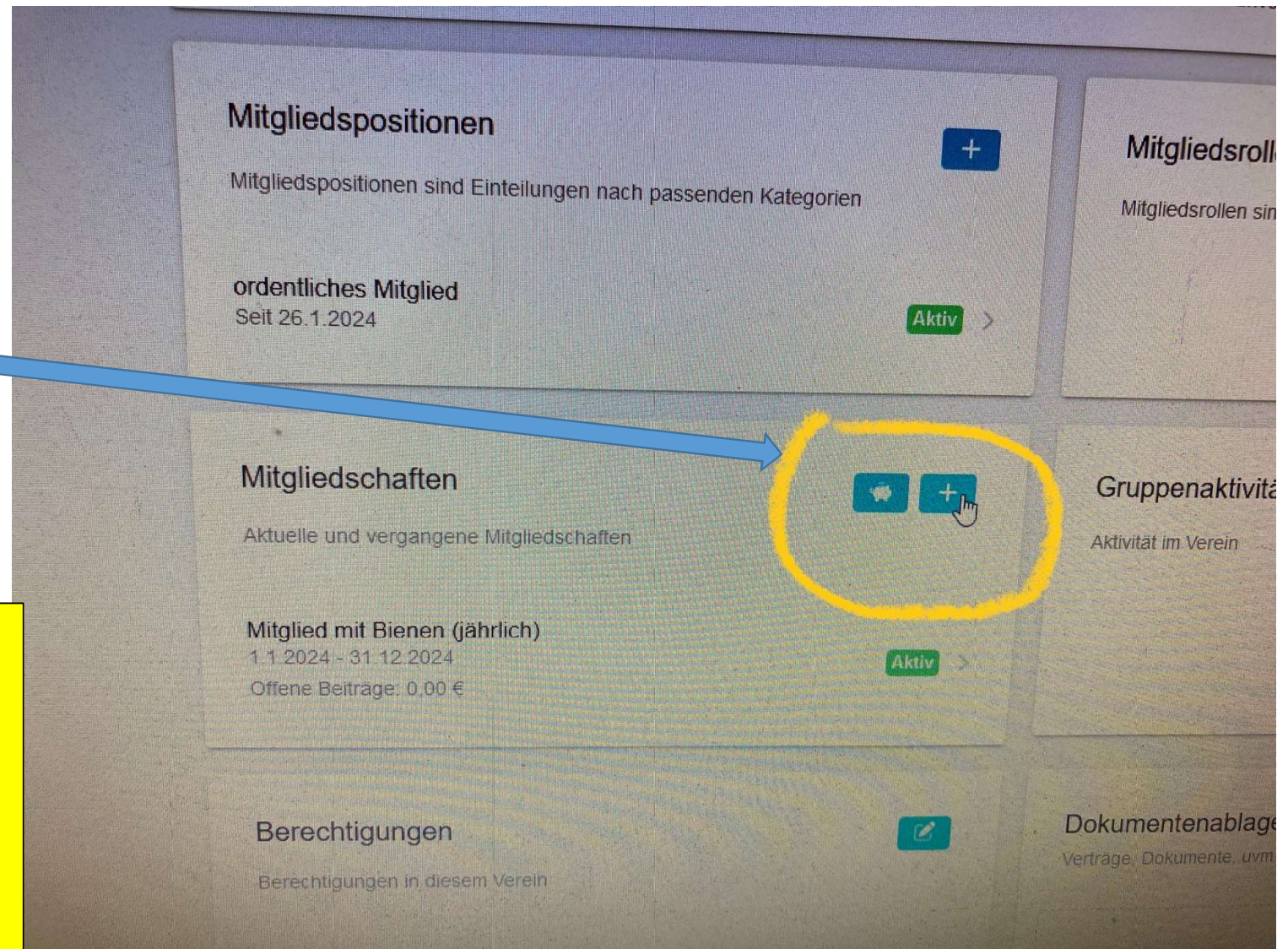
Bei mir im Verein habe ich vier verschiedene Arten von Mitgliedern nur Mitglied mit Bienen und Mitglied ohne Bienen sind für den Landesverband interessant



Erst jetzt kann ich die Mitgliedschaften zuordnen.



Mit dem Anklicken des blauen + kann ich die Art der Mitgliedschaft zuordnen.



Die Folien könnt ihr noch gerne verändern und umbauen wie ihr gerne möchtet.
Das ist nur einmal ein Entwurf der vielleicht hilfreich ist.
Meine Tel.: 06644106544
Mail: bienenpoint@geng.at
Manfred Pointner

Vereinsplaner: Erstellen und Eingabe von Mitglied mit Bienen und Mitglied ohne Bienen

